



Wir
machen
Bildung zum Beruf!

PH-Online - Kurzanleitung

Einführung und Überblick für Ausbildungsstudierende an der KPH – Edith Stein

PH-Online: <https://www.ph-online.ac.at/kph-es/webnav.ini>

Stand: September 2015

Voranmeldung

Bevor Sie an der KPH – Edith Stein mit Ihrem Studium beginnen, müssen Sie sich auf elektronischem Weg registrieren bzw. voranmelden. Dies können Sie an jedem PC mit Internetanbindung erledigen. Je eher Sie sich voranmelden, umso besser!

Um an der KPH – Edith Stein die Voranmeldung durchzuführen, klicken Sie zuerst auf folgenden Link (speichern Sie diesen LINK in Ihren Lesezeichen). Sie werden diese Adresse in Zukunft oft benötigen):

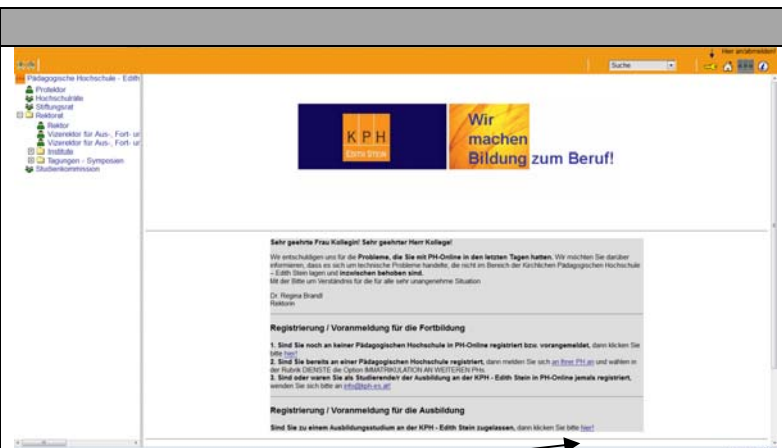
<https://www.ph-online.ac.at/kph-es/webnav.ini>

Es erscheint die Startseite von PH-ONLINE.

Klicken Sie jetzt unter REGISTRIERUNG / VORANMELDUNG für die Ausbildung auf **„HIER“**:

Im neuen Fenster geben Sie bitte ein frei wählbares Kennwort ein, notieren Sie sich Ihre Identifikationsnummer sowie das von Ihnen gewählte Kennwort und klicken auf WEITER:






Im neuen Fenster geben Sie bitte Ihre Daten ein, orientieren Sie sich an den Anleitungen. Wenn Sie **als angehende/r Studierende/r** die Voranmeldung erfolgreich abgeschlossen haben, erhalten Sie nach der Einzahlung des ÖH-Beitrags einen PIN-Code entweder per Mail (inkl. Anleitung) oder direkt im Sekretariat. Mit diesem PIN-Code können Sie sich Ihren **Zugang zu PH-ONLINE** freischalten: Bitte merken Sie sich in diesem Zusammenhang Ihren **Benutzernamen** (der automatisch vergeben wird), und Ihre **Kennwort** (das Sie selbst wählen können). Benutzernamen und Kennwort benötigen Sie bei jedem Einstieg in PH-ONLINE.



Identifikationsnummer	68740
Kennwort frei wählbar	<input type="text"/>
Kennwort wiederholen	<input type="text"/>

Mit Identifikationsnummer und Kennwort können Sie Ihre Eingaben jederzeit unterbrechen und wieder aufnehmen, solange Sie Ihre Daten nicht übermittelt haben.

Geben Sie etwaige Korrekturen nicht unter einer neuen Identifikationsnummer ein, andernfalls sind Ihre Daten doppelt und dreifach im System, was die Bearbeitung wesentlich verzögert.

Anmeldung	
Die Anmeldung in PH-Online erfolgt durch Klicken auf das gelbe Schlüsselsymbol bzw. auf LOGIN nach Aufrufen der Startseite von PH-Online	<div>Hier an/abmelden!</div> <div></div> <div>LOGIN</div>
Eingabe von Benutzername und Kennwort: Geben Sie jetzt Ihren Benutzernamen und Ihr Kennwort ein. Sollten Sie Ihr Kennwort vergessen haben, klicken Sie auf KENNWORT VERGESSEN . Sie bekommen ein neues Kennwort per Mail zugesandt. Dieses bitte selbständig ändern!	<div><div>Benutzername</div><div>Kennwort</div><div>Profil Standard</div><div>Anmeldung</div><div>Abbrechen</div><div>Kennwort vergessen?</div></div>
Visitenkarte/Arbeitsplatz (Überblick):	
Hier erkennen Sie, dass Sie sich auf Ihrem Arbeitsplatz befinden (Anzeige im Bildschirm links oben).	<div>Visitenkarte/Arbeitsplatz</div>
Ihr Name, Ihre E-Mail-Adresse und Ihre Telefonnummer sind sichtbar!	<div><div>Herr Moritz, Thomas, Mag. phil.</div><div>E-Mail thomas.moritz@kph-es.at Homepage http://Gibt's nicht! Telefon extern 0676 9491597 Stammdaten Anzeigen</div><div></div></div>
Bitte kontrollieren Sie vor allem Ihre Mailadresse , denn die gesamte Korrespondenz zwischen PH-Online und Ihnen läuft über diese Adresse! Änderungen der Mail-Adresse sind von Ihnen im System selbst durchzuführen. Zum Thema Mailadresse gibt es noch weitere wichtige Informationen (vgl. Webmail OFFICE 365).	<div><div><div>Studium</div><div>Anerkennung / Zeugnisnachtrag LV-An/Abmeldung Prüfungs-An/Abmeldung Prüfungsergebnisse Studien-/Heimatadresse Studienangebot Studienbeitragsstatus Studienbestätigungen Studienerfolgsnachweis Studienstatus Studierendenakt</div></div><div><div>Ressourcen</div><div>Anmelde-Log ? Evaluierungen Lebenslauf Lesezeichen PH-ONLINE Hilfetexte Terminkalender Webmail OFFICE 365</div></div><div><div>Dienste</div><div>Kennwort ändern Benutzername ändern Interne Weiterbildung meine Ressourcen persönliche Einstellungen</div></div></div>
Hier sehen Sie einen Überblick über die für Sie zur Verfügung stehenden Applikationen .	
Stammdaten anzeigen: Wollen Sie Ihre Stammdaten sehen, klicken Sie hier.	<div>Stammdaten Anzeigen</div>
Kontrollieren Sie Ihre Stammdaten!!	<div><div>!</div><div>Matrikelnummer</div><div>Geburtsdatum</div><div>Versicherungsnummer</div><div>Staatsangehörigkeit</div><div>Studienort</div><div>Maturadatum</div></div>
Ihre Stammdaten können Sie nicht selbst bearbeiten. Beantragen Sie im Bedarfsfall eine Korrektur, indem Sie auf Korrektur beantragen klicken.	<div>Korrektur beantragen</div>
Visitenkarte bearbeiten	<div><div>Auswahl</div><div>Detailansicht</div><div>Bearbeitung</div></div>














Bitte halten Sie Ihre **Telefonnummer** aktuell, die **Mail-Adresse** wird automatisch zugeteilt und kann nicht editiert werden.











Wenn Sie unter Anzeigeeoptionen **IMMER ANZEIGEN** wählen, ist Ihre Visitenkarte auch für UserInnen außerhalb von PH-Online sichtbar.
Laden Sie bitte ein **Visitenkartenbild** hoch, indem Sie auf **BEARBEITEN** klicken.

Applikationen

	Studium
Anerkennung / Zeugnisantrag: Für Sie nicht unbedingt von Bedeutung, Arbeiten in dieser Applikation werden – wenn erforderlich – zentral erledigt.	Anerkennung / Zeugnisantrag
LV-An/Abmeldung zu/von Lehrveranstaltungen (wenig komfortabel)	LV-An/Abmeldung
Prüfungs-An/Abmeldung zu/von Prüfungen (wenig komfortabel)	Prüfungs-An/Abmeldung
Dient der Kontrolle Ihrer abgelegten Prüfungen und zum Ausdruck eines Lehrveranstaltungszeugnisses .	Prüfungsergebnisse
Hier können Sie Ihre Studien- und Ihre Heimatadresse bearbeiten!! Bitte halten Sie Ihre Adressen auf jeden Fall immer aktuell.	Studien-/Heimatadresse
Hier gelangen Sie zu den Studienmöglichkeiten , die an der KPH – Edith Stein angeboten werden.	Studienangebot
Dient der Kontrolle Ihres Studienbeitragsstatus .	€ Studienbeitragsstatus
Hier können Sie ein Studienblatt , Ihre Studienbestätigungen oder eine Studienzeitbestätigung ausdrucken!!	Studienbestätigungen
Dient zum Ausdrucken eines Studienerfolgsausweises / Leistungsnachweises oder zum Ausdruck einer Abschrift Ihrer Studiendaten!!	Studienerfolgsnachweis
Hier können Sie Ihren Studienstatus sowie die von Ihnen belegten Studien kontrollieren!! Kontrollieren Sie vor allem, ob Sie im aktuellen Semester auch als Studierende/r gemeldet sind.	Studienstatus

<p>Außerdem bietet diese Applikation eine schnelle und problemlose Möglichkeit, sich zu Lehrveranstaltungen und Prüfungen anzumelden!!</p> <p>Bitte kontrollieren Sie hier, ob Sie auch alle Lehrveranstaltungen Ihres Studienplans absolviert haben.</p>	
	<div>Ressourcen</div>
Login-Daten der vergangenen 30 Tage	 Anmelde-Log
Evaluierung von Lehrveranstaltungen	 Evaluierungen
Hier können Sie Ihren Lebenslauf / Ihr Curriculum Vitae hochladen.	 Lebenslauf
Zur besseren Navigation in PH-ONLINE	 Lesezeichen
Hier finden Sie Hilfetexte für PH-Online und OFFICE 365	 PH-ONLINE Hilfetexte
<p>Hier sehen Sie all Termine Ihrer Lehrveranstaltungen, auch die Termine von Entfällen und Verschiebungen, sofern die Termine durch die Lehrenden gewartet und gepflegt werden.</p> <p>Mit dieser Applikation können sie Ihre Termine auch mit Ihrem Android-Smartphone bzw. mit dem Google-Kalender auf Ihrem Notebook/PC synchronisieren, sofern sie den Google-Kalender verwenden:</p> 	 Terminkalender
<p>Hier gelangen Sie zu Ihrem Mail-Account.</p> <p>Die Mailadresse wird nach erfolgreichem Einlösen des PIN-CODEs automatisch generiert.</p> <p>Zugangsdaten Webmail:</p> <ul style="list-style-type: none"> • pho-benutzername@kph-es.at • pho-kennwort <p>Nach entsprechender Konfiguration können Sie Ihre Kph-es-Mails (Thunderbird, Outlook, Mail-Apps für Smartphones etc.) auch mit einem Mailclient abrufen.</p>	 Webmail OFFICE 365 <p>Mailclient Konfigurationsdaten:</p> <p>Posteingangsserver: Servertyp: IMAP Server: outlook.office365.com Port: 993 Benutzername: pho-benutzername@kph-es.at Verbindungssicherheit: SSL/TLS Authentifizierungsmethode: Passwort, normal Passwort: pho-benutzername</p> <p>Postausgangsserver / SMTP-Server: Server: outlook.office365.com Port: 587 Benutzername: pho-benutzername@kph-es.at Authentifizierungsmethode: Passwort, normal Verbindungssicherheit: STARTTLS</p>
	<div>Dienste</div>
<p>Hier können Sie Ihr Kennwort ändern und eine Sicherheitsfrage eingeben.</p> <p>Hier können Sie die Änderung Ihres Benutzernamens beantragen.</p>	 Kennwort ändern   Benutzername ändern
Für Sie ohne Belang	 Interne Weiterbildung
Für Sie ohne Belang	 meine Ressourcen

Dient zur Bearbeitung des Erscheinungsbildes von PH-Online.	 persönliche Einstellungen 
<p>Der Verzeichnisbaum:</p> <p>Wenn Sie im Verzeichnisbaum auf den entsprechenden Eintrag klicken, kommen Sie z.B. zur Institutsebene oder zu einer anderen Organisationseinheit an der KPH – Edith Stein.</p>  <p>Symbole oben links:</p> <p>Button 1 (Kreis): Verzeichnisbaum in eigenem Fenster</p> <p>Button 2 (Pfeil): Verzeichnisbaum ein- bzw. ausblenden</p>	
Ihre Institutsebene	
<p>Wechsel zu einer Organisationseinheit:</p> <p>Klicken Sie im Verzeichnisbaum einfach auf Ihr zuständiges Institut bzw. einen Unterordner, dann öffnet sich eine neue Menüstruktur.</p>	
	<div>Forschung & Lehre</div>
Hier erhalten Sie einen Überblick über alle Lehrveranstaltungen einer Organisationseinheit.	 Lehrveranstaltungen
Zur Ebene Ihrer Visitenkarte zurück gelangen Sie, wenn Sie auf Ihren Namen klicken.	<p>Studierende/r: Thomas Moritz</p> 
Mit dem Schlüssel melden Sie sich wieder vom System ab.	

Bitte um Beachtung: Hier nicht beschriebene Applikationen sind für Sie nicht von Belang und werden bis spätestens 1. November 2015 aus den Sichten entfernt.
In dieser Zeit kann es abends zwischen 21:00 h und 00:00 h vorübergehend zu veränderten bzw. ungewohnten Darstellungen in PH-ONLINE kommen.

Prof. Mag. Thomas Moritz
PH-Online Administrator

Kirchliche Pädagogische Hochschule - Edith Stein
Hochschulstandort Innsbruck / Rektorat

Riedgasse 11
6020 Innsbruck
0 (043) 676 9491597
thomas.moritz@kph-es.at

