



zum Beruf!





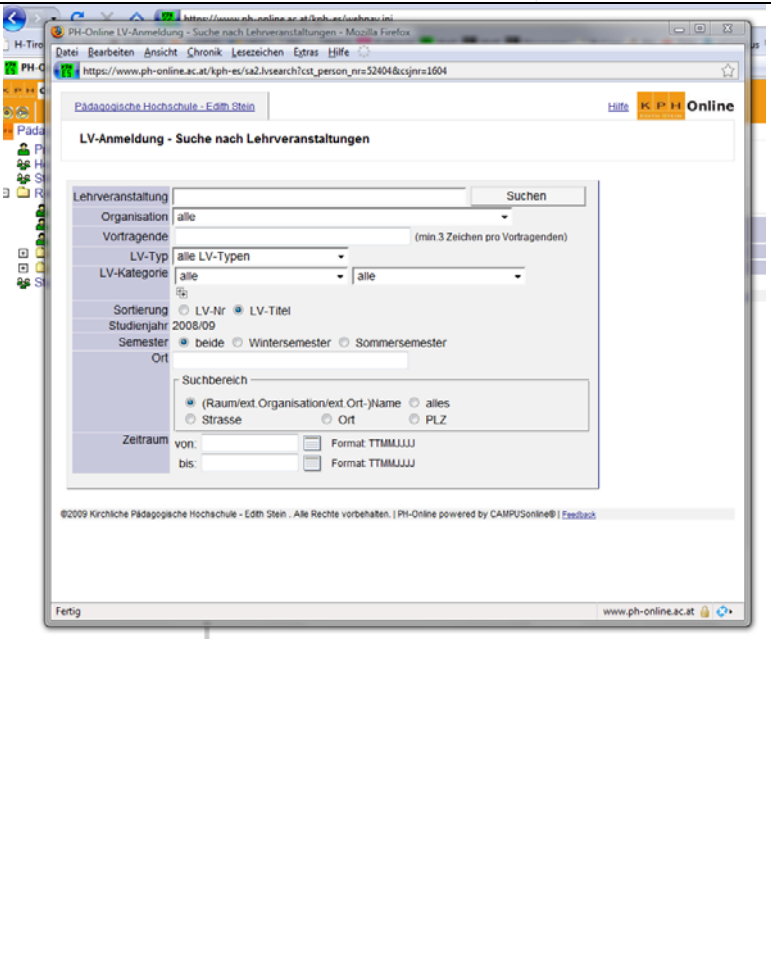
# PH-Online: Anleitung LV-Anmeldung

Anleitung für die Anmeldung zu Lehrveranstaltungen für Auszubildende an der KPH – Edith Stein

PH-Online Internetadresse: <https://www.ph-online.ac.at/kph-es/webnav.ini>

Stand: September 2015

Anmeldung																																					
<p><b>Die Anmeldung</b> in PH-Online erfolgt durch Klicken auf das Schlüsselsymbol.</p>																																					
<p>Eingabe von <b>Benutzername</b> und <b>Kennwort</b>:</p> <p>Sollten Sie Ihr Kennwort vergessen haben, klicken Sie auf KENNWORT VERGESSEN.</p>	<div><div>Benutzername<input type="text"/></div><div>Kennwort<input type="password"/></div><div>Profil   Standard</div><div>Anmeldung</div><div>Abbrechen</div><div><a href="#">Kennwort vergessen?</a></div></div>																																				
Visitenkarte/Arbeitsplatz:																																					
<p>Wechseln Sie gegebenenfalls auf die Ebene Ihrer Visitenkarte, indem Sie rechts oben auf Ihren Namen klicken.</p> <p>Klicken Sie im Menü STUDIUM auf LV-An/Abmeldung.</p>	<div><div>Herr <b>Moritz, Thomas</b>, Mag. phil.</div><div>E-Mail <a href="mailto:thomas.moritz@kph-es.at">thomas.moritz@kph-es.at</a></div><div>Homepage <a href="http://Gibt's_nicht!">http://Gibt's nicht!</a></div><div>Telefon extern 0676 9491597</div><div>Stammdaten <a href="#">Anzeigen</a></div><div></div></div> <div><table><tr><th>Studium</th><th>Ressourcen</th><th>Dienste</th></tr><tr><td> <a href="#">Anerkennung / Zeugnisantrag</a></td><td> <a href="#">Anmelde-Log</a></td><td> <a href="#">Kennwort ändern</a></td></tr><tr><td> <a href="#">LV-An/Abmeldung</a></td><td> <a href="#">Evaluierungen</a></td><td> <a href="#">Benutzername ändern</a></td></tr><tr><td> <a href="#">Prüfungs-An/Abmeldung</a></td><td> <a href="#">Lebenslauf</a></td><td><a href="#">Interne Weiterbildung</a></td></tr><tr><td> <a href="#">Prüfungsergebnisse</a></td><td> <a href="#">Lesezeichen</a></td><td> <a href="#">meine Ressourcen</a></td></tr><tr><td> <a href="#">Studien-/Heimatadresse</a></td><td> <a href="#">PH-ONLINE Hilfetexte</a></td><td> <a href="#">persönliche Einstellungen</a></td></tr><tr><td> <a href="#">Studienangebot</a></td><td> <a href="#">Terminkalender</a></td><td></td></tr><tr><td> <a href="#">Studienbeitragsstatus</a></td><td> <a href="#">Webmail OFFICE 365</a></td><td></td></tr><tr><td> <a href="#">Studienbestätigungen</a></td><td></td><td></td></tr><tr><td> <a href="#">Studienerfolgsnachweis</a></td><td></td><td></td></tr><tr><td> <a href="#">Studienstatus</a></td><td></td><td></td></tr><tr><td> <a href="#">Studierendenakt</a></td><td></td><td></td></tr></table></div>	Studium	Ressourcen	Dienste	<a href="#">Anerkennung / Zeugnisantrag</a>	<a href="#">Anmelde-Log</a>	<a href="#">Kennwort ändern</a>	<a href="#">LV-An/Abmeldung</a>	<a href="#">Evaluierungen</a>	<a href="#">Benutzername ändern</a>	<a href="#">Prüfungs-An/Abmeldung</a>	<a href="#">Lebenslauf</a>	<a href="#">Interne Weiterbildung</a>	<a href="#">Prüfungsergebnisse</a>	<a href="#">Lesezeichen</a>	<a href="#">meine Ressourcen</a>	<a href="#">Studien-/Heimatadresse</a>	<a href="#">PH-ONLINE Hilfetexte</a>	<a href="#">persönliche Einstellungen</a>	<a href="#">Studienangebot</a>	<a href="#">Terminkalender</a>		<a href="#">Studienbeitragsstatus</a>	<a href="#">Webmail OFFICE 365</a>		<a href="#">Studienbestätigungen</a>			<a href="#">Studienerfolgsnachweis</a>			<a href="#">Studienstatus</a>			<a href="#">Studierendenakt</a>		
Studium	Ressourcen	Dienste																																			
<a href="#">Anerkennung / Zeugnisantrag</a>	<a href="#">Anmelde-Log</a>	<a href="#">Kennwort ändern</a>																																			
<a href="#">LV-An/Abmeldung</a>	<a href="#">Evaluierungen</a>	<a href="#">Benutzername ändern</a>																																			
<a href="#">Prüfungs-An/Abmeldung</a>	<a href="#">Lebenslauf</a>	<a href="#">Interne Weiterbildung</a>																																			
<a href="#">Prüfungsergebnisse</a>	<a href="#">Lesezeichen</a>	<a href="#">meine Ressourcen</a>																																			
<a href="#">Studien-/Heimatadresse</a>	<a href="#">PH-ONLINE Hilfetexte</a>	<a href="#">persönliche Einstellungen</a>																																			
<a href="#">Studienangebot</a>	<a href="#">Terminkalender</a>																																				
<a href="#">Studienbeitragsstatus</a>	<a href="#">Webmail OFFICE 365</a>																																				
<a href="#">Studienbestätigungen</a>																																					
<a href="#">Studienerfolgsnachweis</a>																																					
<a href="#">Studienstatus</a>																																					
<a href="#">Studierendenakt</a>																																					

<b>An- und Abmeldung zu/von Lehrveranstaltungen</b>	
<p>Sollten Sie sich bereits zu Lehrveranstaltungen angemeldet haben, sehen Sie diese hier aufgelistet.</p>	
<p>Wollen Sie sich zu Lehrveranstaltungen anmelden, klicken Sie im Menüfenster rechts oben auf <b>Aktion <u>LV-Anmeldung</u></b></p>	
<p>Jetzt öffnet sich ein neues Fenster, das Ihnen erlaubt, Lehrveranstaltungen nach bestimmten Kriterien zu suchen:</p> <ul style="list-style-type: none"> <li>Sie können nach einer bestimmten Lehrveranstaltung suchen, wenn Sie z.B. den Titel wissen.</li> <li>Sie können die Suche auf ein bestimmtes Institut einschränken, indem Sie mit dem Pfeil neben dem Feld ORGANISATION eine Auswahl treffen.</li> <li>Sie können nach Lehrveranstaltungen eines bestimmten Vortragenden suchen.</li> <li>Sie können nach Lehrveranstaltungstypen (LV-Typen) oder nach Lehrveranstaltungskategorien (LV-Kategorien) suchen.</li> <li>Sie können pro Semester oder im gesamten Studienjahr suchen.</li> <li>Sie können die Suche auf einen bestimmten Ort oder auf einen bestimmten Zeitraum beschränken.</li> </ul> <p><b>Empfehlenswerter Hinweis:</b> Maximieren Sie vor der Suche das Menüfenster, indem Sie rechts oben auf  klicken, denn sonst übersehen Sie u.U. die gewählten Lehrveranstaltungen, die im selben Fenster unten !! angezeigt werden.</p> <p>Wenn Sie Ihre Wahlmöglichkeiten getroffen haben, klicken Sie auf <b>SUCHEN</b>.</p>	

Jetzt sehen Sie im selben Fenster die entsprechenden Lehrveranstaltungen, zu denen Sie sich anmelden, indem Sie auf den grünen Punkt in der Spalte TEILN. klicken:

Zu Lehrveranstaltungen mit einem roten Punkt können Sie sich nicht anmelden.



Wollen Sie genauere Informationen zu den Lehrveranstaltungen, klicken Sie auf den entsprechenden LV-Titel.

Nachdem Sie auf den grünen Punkt geklickt haben, öffnet sich ein neues Fenster. Jetzt müssen Sie nur noch auf ANMELDEN klicken.

Zur Kontrolle werden Sie nochmals gefragt, ob Sie sich zu der betreffenden Lehrveranstaltung auch wirklich anmelden wollen:

Klicken Sie jetzt auf OK.

#### LV-Anmeldung - Gruppenauswahl zur LV

aktueller Status: **noch nicht angemeldet**

Gruppe	Studium	Grp. Vor.	Pr. Vor.	TN m. Gen.	nur für Studien	Teilnehmer
An-Iab-/Ummelden						max. / ist / WL
Quartierwunsch						
Anmerkung						
N						/ 0 / 0
Quartierinformation: kein Quartierwunsch möglich						
Teilnahme ohne Genehmigung möglich						

Die Seite mit der Adresse <https://www.ph-online.ac.at> meldet:

Wollen Sie sich wirklich Anmelden?

Gruppe: Lehrveranstaltungsgruppe  
Lehrveranstaltung: E54F4Zus ARGE Berufsschule Salzburg (Zue SE, WS 2008/09)  
Studium: k701 Lehrgang Fortbildung

Nach kurzer Zeit erscheint folgende Meldung:

Aktueller Status: angemeldet auf Fixplatz bei Lehrveranstaltung:

Die Seite mit der Adresse <https://www.ph-online.ac.at> meldet:

**Thomas Moritz wurde ANgemeldet für:**  
FIXPLATZ

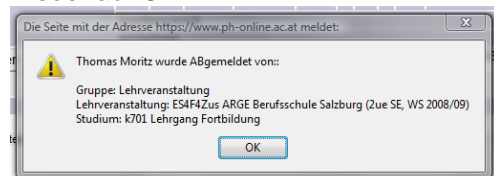
Gruppe: Lehrveranstaltungsgruppe  
Lehrveranstaltung: E54F4Zus ARGE Berufsschule Salzburg (Zue SE, WS 2008/09)  
Studium: k701 Lehrgang Fortbildung

Sie können jetzt auf OK klicken und die Fenster schließen.

Jetzt sehen Sie wieder das Hauptfenster, wo jetzt jene Lehrveranstaltungen aufgelistet sind, zu denen Sie sich angemeldet haben.

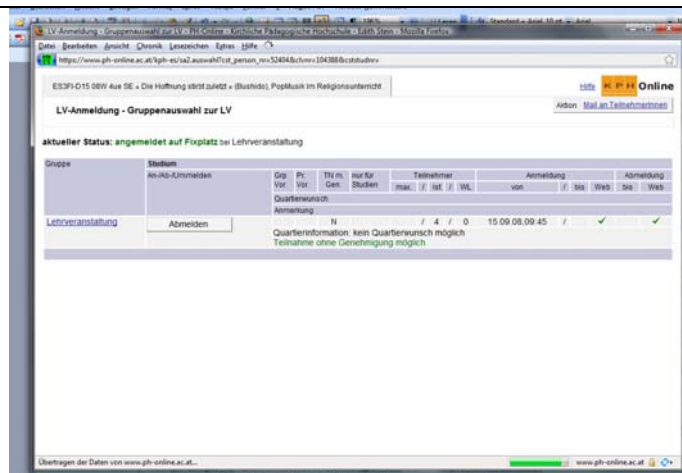
Sollten Sie sich irrtümlich zu einer Lehrveranstaltung angemeldet haben, so können Sie jederzeit wieder abmelden, indem Sie auf den grünen Punkt klicken.

Es öffnet sich wieder ein Fenster, wo Sie auf **ABMELDEN** klicken.  
Nach der Ihnen inzwischen bekannten Kontrollfrage klicken Sie wieder auf **OK**, anschließend erhalten Sie eine Bestätigung Ihrer Abmeldung und klicken wieder auf **OK**



und schließen das Fenster.

Mit dem **Schlüssel** melden Sie sich wieder vom System ab.



**TIPP am Schluss:** Für Sie am einfachsten ist die Anmeldung zu Lehrveranstaltungen, wenn Sie auf der Ebene Ihrer Visitenkarte unter **STUDIUM** entweder auf **STUDIENANGEBOT** oder **STUDIENSTATUS** klicken.

1. **STUDIENANGEBOT:**

2. **STUDIENSTATUS**

Wählen Sie jetzt Ihr Studium aus der Auswahlliste und klicken Sie darauf:

Wählen Sie das Semester, in dem Sie aktuell weitergemeldet/inskribiert sind:

Jetzt sehen Sie alle Lehrveranstaltungen, die Sie in Ihrem aktuellen Semester belegen müssen: Klicken Sie auch hier wieder neben das grüne T neben der entsprechenden Lehrveranstaltung. Sie müssen **ALLE** hier angeführten Lehrveranstaltungen belegen (sich anmelden) und mit einer Prüfung positiv abschließen.

Achtung: Die Sicht für das Curriculum Primarstufe ist leicht verändert und systemtechnisch noch in Bearbeitung.

**Studium**

- [Anerkennung / Zeugnisnachtrag](#)
- [LV-An/Abmeldung](#)
- [Prüfungs-An/Abmeldung](#)
- [Prüfungsergebnisse](#)
- [Studien-/Heimatadresse](#)
- [Studienangebot](#)
- [Studien](#) Informationen zu angebotenen
- [Studienbestätigungen](#)
- [Studienerfolgsnachweis](#)
- [Studienstatus](#)
- [Studierendenakt](#)

**Studienstatus**

Beck, Thomas, BSc, 015

Studien-ID	Studienbeschreibung
11010	Bachelorstudium Lehramt für katholische Religion an PHN-Schulen
11011	Lehrgang: Fortbildung, Kompetenzorientiert
11012	Lehrgang: Schulsozialarbeit
11013	Lehrgang: Fortbildung, individuelle Persönlichkeitsentwicklung - Grundfach

**Pädagogische Hochschule - Fern, Wien**

**Studienrichtungen**  
gewählt: 2014/15

**Studienplan / Studienplan**

Bachelorstudium  
BachStud LA kath. Religion (HS/G2005/R13)  
BachStud LA Neue Mittelschulen Bewegung und Sport (HS/G2005/HM)  
BachStud LA Neue Mittelschulen Bildnerische Erziehung (HS/G2005/HI)  
BachStud LA Neue Mittelschulen Biologie und Umweltkunde (HS/G2005/HI)  
BachStud LA Neue Mittelschulen Physik und Chemie (HS/G2005/HI)

**Semesterplan**

1. Semester  
2. Semester  
3. Semester  
4. Semester  
5. Semester  
6. Semester

101 101 BachStud LA Neue Mittelschulen, Deutsch (HS/G2005/HM), BachStud kath. Religion, (Lehrgang)

**Semesterplan**  
(HS/G2005/HM)

Studien-ID	Studienbeschreibung	Gruppen	Platz	Teilnehmer	Anmeldung	Abmeldung
11010	Bachelorstudium Lehramt für katholische Religion an PHN-Schulen	Gruppen (je nach LV der Gruppen)	0,0 0,0 0,0	0,0	0,0	0,0
11011	Lehrgang: Fortbildung, Kompetenzorientiert	Gruppen (je nach LV der Gruppen)	0,0 0,0 0,0	0,0	0,0	0,0
11012	Lehrgang: Schulsozialarbeit	Gruppen (je nach LV der Gruppen)	0,0 0,0 0,0	0,0	0,0	0,0
11013	Lehrgang: Fortbildung, individuelle Persönlichkeitsentwicklung - Grundfach	Gruppen (je nach LV der Gruppen)	0,0 0,0 0,0	0,0	0,0	0,0

Sollten Sie Fragen oder Probleme betreffend PH-ONLINE haben, wenden Sie sich per Mail an Ihren Systemadministrator Prof. Mag. Thomas MORITZ [thomas.moritz@kph-es.at](mailto:thomas.moritz@kph-es.at)